




Instituto Nacional de Bosques  
**Más bosques. Más vida**



CENTRO DE ATENCIÓN AL USUARIO -CAU-  
 SECRETARÍA GENERAL  
 MINISTERIO DE FINANZAS PÚBLICAS  
 RECEPCIÓN VENTANILLA

001

**RECEPCIONADO**  
 09 NOV 2022

Guatemala 07 de noviembre de 2022  
 Ref.G.776-2022

Hora: 08:54 Firma: \_\_\_\_\_  
 Registro Único de Expediente: 2022 8770

Señor Ministro:

Con un respetuoso saludo me dirijo a usted, a efecto de remitir el **Informe de Avance Físico y Financiero de entidades receptoras de transferencias de recursos públicos del Instituto Nacional de Bosques -INAB-, correspondiente al mes de OCTUBRE 2022**, en cumplimiento a lo establecido en el Artículo 32 Bis del Decreto 101-97 del Congreso de la República "Ley Orgánica del Presupuesto".

Sin otro particular me suscribo deferentemente,



**Ing. Rony Estuardo Granados Mérida**  
 GERENTE

Señor  
**Edwin Martínez Cameros**  
 Ministro de Finanzas Públicas  
 Su Despacho

c.c. Archivo





Instituto Nacional de Bosques  
Más bosques. Más vida



001

Guatemala 07 de noviembre de 2022  
Ref.G.777-2022

Señora Presidenta:

Con un respetuoso saludo me dirijo a usted, a efecto de remitir el **Informe de Avance Físico y Financiero de entidades receptoras de transferencias de recursos públicos del Instituto Nacional de Bosques –INAB–, correspondiente al mes de OCTUBRE 2022**, en cumplimiento a lo establecido en el Artículo 32 Bis del Decreto 101-97 del Congreso de la República “Ley Orgánica del Presupuesto”.

Sin otro particular me suscribo deferentemente,



Ing. Rony Estuardo Granados Mérida  
GERENTE

Licenciada


Shirley Joanna Rivera Zaldaña  
Presidenta del Congreso de la  
República de Guatemala  
Su Despacho



c.c. Archivo



Instituto Nacional de Bosques  
Más bosques. Más vida



001

Guatemala 07 de noviembre de 2022  
Ref.G.778-2022

Señor Ministro:

Con un respetuoso saludo me dirijo a usted, a efecto de remitir el **Informe de Avance Físico y Financiero de entidades receptoras de transferencias de recursos públicos del Instituto Nacional de Bosques –INAB–, correspondiente al mes de OCTUBRE 2022**, en cumplimiento a lo establecido en el Artículo 32 Bis del Decreto 101-97 del Congreso de la República “Ley Orgánica del Presupuesto”.

Sin otro particular me suscribo deferentemente,

Ing. Rony Estuardo Granados Mérida  
GERENTE




Señor  
José Ángel López Camposeco  
Ministro de Agricultura, Ganadería y Alimentación  
Su Despacho

c.c. Archivo





Instituto Nacional de Bosques  
Más bosques. Más vida



001

Guatemala 07 de noviembre de 2022  
Ref.G.779-2022

**Dr. Frank Helmuth Bode Fuentes**  
**Contralor General de Cuentas**  
**Contraloría General de Cuentas**  
Su Despacho

Estimado Contralor General de Cuentas:

Con un respetuoso saludo me dirijo a usted, a efecto de remitir el **Informe de Avance Físico y Financiero de entidades receptoras de transferencias de recursos públicos del Instituto Nacional de Bosques –INAB–, correspondiente al mes de OCTUBRE 2022**, en cumplimiento a lo establecido en el Artículo 32 Bis del Decreto 101-97 del Congreso de la República “Ley Orgánica del Presupuesto”.

Sin otro particular me suscribo deferentemente,

**Ing. Rony Estuardo Granados Mérida**  
GERENTE



c.c. Archivo



**INFORME DE AVANCE FÍSICO Y FINANCIERO DE ENTIDADES RECEPTORAS DE APORTES DE RECURSOS PÚBLICOS**

Base Legal:

Artículo 32 Bis del Decreto No. 101-97, Ley Orgánica del Presupuesto;  
 Decreto No. 16-2021 Ley del Presupuesto General de Ingresos y Egresos del Estado para el ejercicio fiscal 2022;  
 Acuerdo Gubernativo No. 293-2021 Distribución analítica del Presupuesto General de Ingresos y Egresos del Estado para el ejercicio fiscal 2022;  
 Acuerdo Gubernativo No. 255-2021 Presupuesto de Ingresos y Egresos del Instituto Nacional de Bosques -INAB- para el ejercicio fiscal 2022.

Responsable de la actualización de la información: Dirección de Planificación, Monitoreo y Evaluación Institucional / Dirección Administrativa Financiera

Informe correspondiente al mes de:

Octubre 2022

Fecha de actualización:

7/11/2022

**I. DATOS GENERALES**

|  |   |
|--|---|
| 1. Número de Identificación Tributaria (NIT) de la entidad receptora del aporte  | 842944-8  |
| 2. Código y Nombre de la entidad receptora del aporte  | 11200055-000-00 INSTITUTO NACIONAL DE BOSQUES -INAB-  |
| 3. Página de internet de la entidad receptora del aporte   | www.inab.gob.gt   |
| 4. Domicilio Fiscal de la entidad receptora del aporte   | 7a. Avenida 12-90 zona 13 Ciudad de Guatemala   |
| 5. Números telefónicos de la entidad receptora del aporte  | PBX: (502) 2321-2626 FAX: (502) 2472-2070   |
| 6. Número de convenio o base legal que autoriza el aporte  | Decreto Legislativo No. 101-96 Ley Forestal / Decreto Legislativo No. 51-2010 Ley de PINPEP / Decreto Legislativo No. 2-2015 Ley PROBOSQUE. |
| 7. Representante Legal de la entidad receptora del aporte  | Rony Estuardo Granados Mérida   |
| 8. Objetivo del aporte   | Asignación presupuestaria IIINAB; Administración de los Incentivos Forestales PINPEP y PROBOSQUE.   |
| 9. Metas asociadas al aporte   |   |
| 10. Nombre de la Entidad de la Administración Central, Descentralizada, Autónoma o Empresa Pública que otorga los recursos | Ministerio de Agricultura, Ganadería y Alimentación -MAGA- y Ministerio de Finanzas Públicas -MINFIN-.                                      |
| 11. Monto anual del aporte   | CIENTO CUARENTA Y DOS MILLONES QUINIENTOS OCHENTA Y SEIS MIL QUETZALES EXACTOS (Q.142,586,000.00)   |
| 12. Pacto de Gobierno al que contribuye el aporte (1)  |   |

**II. INFORMACIÓN DE AVANCE FÍSICO Y FINANCIERO ANUAL**

| No. | Metas   | Unidad de Medida Descripción (2) | Avance Físico de la Ejecución |                     |                | Avance Financiero de la Ejecución |                     | Observaciones (Justificación de variaciones) |
|-----|---|----------------------------------|-------------------------------|---------------------|----------------|-----------------------------------|---------------------|--|
|     |   |                                  | Programada Anual              | Ejecutado Acumulado | % de Ejecución | Total Programado Anual (Vigente)  | Ejecutado Acumulado |  |
| 1   | <b>DIRECCIÓN Y COORDINACIÓN</b>   | Documento                        | 12                            | 10                  | 83%            | Q 29,353,942.53                   | Q 17,173,000.52     | 58.50%                                       |
| 1.1 | Dirección y Coordinación  | Documento                        | 12                            | 10                  | 83%            |                                   |                     |  |
| 2   | <b>FOMENTO AL MANEJO, PROTECCIÓN Y RESTAURACIÓN DE BOSQUES</b>  | Hectárea                         |                               |                     |                |                                   |                     |  |
| 2.1 | Bosques naturales, plantaciones y sistemas agroforestales bajo manejo forestal, proveen bienes y servicios ambientales a la población guatemalteca.   | Hectárea                         | 312,000                       | 266,103             | 85%            |                                   |                     |  |
| 2.2 | Bosques Naturales bajo manejo con Licencia Forestal y plantaciones por compromisos de repoblación forestal vigentes, monitoreadas y evaluadas para garantizar el cumplimiento de los compromisos adquiridos en los planes de manejo.  | Hectárea                         | 12,700                        | 6,264               | 49%            |                                   |                     |  |
| 2.3 | Bosques naturales bajo manejo, aprobado y certificado a través de los Programas de Incentivos y licencias forestales, para garantizar la producción de bienes, protección de fuentes de agua y otros servicios ambientales.           | Hectárea                         | 286,000                       | 246,401             | 86%            | Q 58,949,927.63                   | Q 34,275,373.35     | 58.14%                                       |
| 2.4 | Plantaciones y sistemas agroforestales bajo manejo, aprobado y certificado a través de los mecanismos de incentivos, contribuyen en el abastecimiento de materia prima a la industria y a suplir la demanda de leña en el área rural. | Hectárea                         | 26,000                        | 19,702              | 76%            |                                   |                     |  |
| 2.5 | Productores y técnicos forestales son capacitados en mejores prácticas de manejo para incrementar la productividad de los bosques y la efectividad en la prevención y control de plagas e incendios forestales                        | Persona                          | 6,200                         | 4,581               | 74%            |                                   |                     |  |

| FOMENTO A LA COMPETITIVIDAD E INVERSIÓN FORESTAL |   |              |         |         |     |  |  |                         |               |
|--|---|--------------|---------|---------|-----|--|--|-------------------------|---------------|
| 3  | Productos maderables provenientes de plantaciones forestales incentivadas y bajo manejo silvicultural, incrementan el aporte de materia prima para abastecer la demanda de la industria forestal nacional.  | Metro cúbico | 800,000 | 584,495 | 73% |  |  |                         |               |
| 3.1  |   |              |         |         |     |  |  |                         |               |
| 3.2  | Empresarios y productores forestales cuentan con capacitación, asistencia técnica e instrumentos de apoyo que facilitan la vinculación bosque-industria-mercado y el acceso a mecanismos financieros que promuevan la producción forestal y la generación de encadenamientos productivos. | Persona      | 2,700   | 2,004   | 74% |  |  | Q 9,746,696.72          | 54.75%        |
| 3.3  | Productos maderables con valor agregado, comercializado en el mercado internacional avalados por INAB, se incrementa, mejorando los aportes del sector a la economía nacional.  | Metro cúbico | 300,000 | 249,255 | 83% |  |  | Q 17,802,998.42         |               |
| 4  | <b>FORTALECIMIENTO DE LA PARTICIPACIÓN SOCIAL PARA LA GOBERNANZA Y CULTURA FORESTAL</b>   |              |         |         |     |  |  |                         |               |
| 4.1  | Autoridades, organizaciones, líderes locales, informados y sensibilizados sobre el uso sostenible del bosque, para mejorar la Gobernanza y promover una cultura forestal tendiente a incrementar la legalidad y reducir la conflictividad en torno al uso del bosque.                     | Persona      | 8,000   | 3,081   | 39% |  |  |                         |               |
| 4.2  | Municipalidades con oficina de gestión forestal municipal y organizaciones forestales comunitarias, técnicamente asistidas para promover acciones de manejo sostenible de sus recursos naturales.   | Entidad      | 315     | 264     | 84% |  |  |                         |               |
| 4.3  | Jornadas de reforestación implementadas a nivel nacional con el sector educativo y la población guatemalteca, promueven la sensibilización en el uso y cuidado del bosque.  | Evento       | 850     | 641     | 75% |  |  | Q 21,045,770.69         | 58.39%        |
| 4.4  | Fiscalizaciones y operativos para la prevención y control de la tala ilegal, coordinados con operadores de justicia.  | Evento       | 16,400  | 10,202  | 62% |  |  |                         |               |
| 4.5  | Sistemas de control y vigilancia forestal, establecidos en alianza con municipalidades, contribuyen a reducir la ilegalidad a nivel local   | Entidad      | 42      | 28      | 67% |  |  |                         |               |
| 4.6  | Visitantes a los Parques administrados por el INAB, promueven cultura en el uso y cuidado del bosque.   | Persona      | 35,500  | 18,484  | 52% |  |  |                         |               |
| 4.7  | Estudiantes y maestros informados y sensibilizados en temas forestales, contribuye a generar conciencia sobre el uso responsable de los recursos naturales.   | Persona      | 22,000  | 17,438  | 79% |  |  |                         |               |
| 5  | Partidas no asignables a programas  | N/A          | N/A     | N/A     | N/A |  |  | Q 435,000.00            | 76.96%        |
| <b>TOTAL</b>                                     |   |              |         |         |     |  |  | <b>Q 142,586,000.00</b> | <b>57.91%</b> |


**INFORME DE AVANCE FÍSICO Y FINANCIERO DE ENTIDADES RECEPTORAS DE APORTES DE RECURSOS PÚBLICOS**  
**III. INFORMACIÓN DE AVANCE FÍSICO Y FINANCIERO MENSUAL**

| No. | Metas   | Unidad de Medida Descripción | Enero  | Febrero | Marzo     | Abril     | Mayo      | Junio     | Julio     | Agosto    | Septiembre | Octubre   | Noviembre | Diciembre |
|-----|---|------------------------------|--------|---------|-----------|-----------|-----------|-----------|-----------|-----------|------------|-----------|-----------|-----------|
|     |   |                              |        |         |           |           |           |           |           |           |            |           |           |           |
| 1   | DIRECCIÓN Y COORDINACIÓN  | Documento                    | 0      | 107,813 | 1,590,861 | 2,492,123 | 1,730,402 | 1,759,418 | 3,651,016 | 1,801,074 | 2,408,525  | 1,631,768 |           |           |
| 1.1 | Dirección y Coordinación  | Documento                    | 1      | 1       | 1         | 1         | 1         | 1         | 1         | 1         | 1          | 1         |           |           |
| 2   | FOMENTO AL MANEJO, PROTECCIÓN Y RESTAURACIÓN DE BOSQUES   |                              | 1      | 1       | 1         | 1         | 1         | 1         | 1         | 1         | 1          | 1         |           |           |
| 2.1 | Bosques naturales, plantaciones y sistemas agroforestales bajo manejo forestal, proveen bienes y servicios ambientales a la población guatemalteca.   | Hectárea                     | 0      | 40,705  | 0         | 0         | 371,904   | 376,782   | 670,950   | 430,019   | 377,844    | 413,226   |           |           |
| 2.2 | Bosques Naturales bajo manejo con Licencia Forestal y plantaciones por compromisos de reforestación forestal vigentes, monitoreadas y evaluadas para garantizar el cumplimiento de los compromisos adquiridos en los planes de manejo.  | Hectárea                     | 0      | 0       | 31        | 31        | 1,683     | 272       | 912       | 2,315     | 1,020      | 0         |           |           |
| 2.3 | Bosques naturales bajo manejo, aprobado y certificado a través de los Programas de Incentivos y licencias forestales, para garantizar la producción de bienes, protección de fuentes de agua y otros servicios ambientales.   | Hectárea                     | 0      | 142,467 | 1,877,551 | 2,184,721 | 1,301,666 | 1,318,736 | 2,348,324 | 1,505,065 | 1,322,454  | 1,446,290 |           |           |
| 2.4 | Plantaciones y sistemas agroforestales bajo manejo, aprobado y certificado a través de los mecanismos de incentivos, contribuyen en el abastecimiento de materia prima a la industria y a suplir la demanda de leña en el área rural.   | Hectárea                     | 5,705  | 4,734   | 912       | 5,713     | 100,634   | 18,756    | 27,808    | 73,812    | 4,134      | 4,193     |           |           |
| 2.5 | Productores y técnicos forestales son capacitados en mejores prácticas de manejo para incrementar la productividad de los bosques y la efectividad en la prevención y control de plagas e incendios forestales  | Persona                      | 82     | 82      | 65        | 25        | 2,077     | 185       | 484       | 478       | 595        | 508       |           |           |
| 3   | FOMENTO A LA COMPETITIVIDAD E INVERSIÓN FORESTAL  |                              | 0      | 0       | 1,018,075 | 1,230,788 | 1,111,625 | 1,061,590 | 1,967,374 | 1,127,125 | 1,125,722  | 1,104,397 |           |           |
| 3.1 | Productos maderables provenientes de plantaciones forestales incentiadas y bajo manejo silvicultural, incrementan el aporte de materia prima para abastecer la demanda de la industria forestal nacional.   | Metro cúbico                 | 0      | 0       | 0         | 0         | 444,650   | 424,636   | 786,950   | 450,850   | 450,289    | 441,759   |           |           |
| 3.2 | Empresarios y productores forestales cuentan con capacitación, asistencia técnica e instrumentos de apoyo que facilitan la vinculación bosque-industria-mercado y el acceso a mecanismos financieros que promuevan la producción forestal y la generación de encadenamientos productivos. | Persona                      | 30,149 | 57,484  | 65,442    | 47,530    | 105,882   | 32,245    | 30,256    | 30,001    | 143,505    | 42,001    |           |           |
| 3.3 | Productos maderables con valor agregado, comercializado en el mercado internacional avalados por INAB, se incrementa, mejorando los aportes del sector a la economía nacional.  | Metro cúbico                 | 0      | 0       | 276,332   | 328,551   | 277,906   | 265,398   | 491,844   | 281,781   | 281,430    | 276,099   |           |           |
| 4   | FORTALECIMIENTO DE LA PARTICIPACIÓN SOCIAL PARA LA GOBERNANZA Y CULTURA FORESTAL  |                              | 21,121 | 20,834  | 250       | 35        | 51,214    | 49,837    | 46,467    | 19,961    | 29,956     | 9,580     |           |           |
|     |   |                              | 0      | 240,563 | 2,093,216 | 2,495,981 | 2,275,717 | 2,454,544 | 3,998,157 | 2,637,602 | 2,386,250  | 2,466,510 |           |           |

|     |   |         |            |     |        |         |         |         |         |         |         |         |         |
|-----|---|---------|------------|-----|--------|---------|---------|---------|---------|---------|---------|---------|---------|
| 4.1 | Autoridades, organizaciones, líderes locales, informados y sensibilizados sobre el uso sostenible del bosque, para mejorar la gobernanza y promover una cultura forestal tendiente a incrementar la legalidad y reducir la conflictividad en torno al uso del bosque. | Persona | Financiero | 0   | 48,113 | 0       | 0       | 455,143 | 490,909 | 799,631 | 527,520 | 477,250 | 493,302 |
|     |   |         | Físico     | 110 | 33     | 44      | 33      | 741     | 308     | 510     | 494     | 325     | 483     |
| 4.2 | Municipalidades con oficina de gestión forestal municipal y organizaciones forestales comunitarias, técnicamente asistidas para promover acciones de manejo sostenible de sus recursos naturales.   | Entidad | Financiero | 0   | 36,084 | 418,680 | 509,081 | 341,358 | 368,182 | 599,724 | 395,640 | 357,937 | 369,976 |
|     |   |         | Físico     | 18  | 18     | 4       | 3       | 99      | 24      | 36      | 25      | 24      | 13      |
| 4.3 | Jornadas de reforestación implementadas a nivel nacional con el sector educativo y la población guatemalteca, promueven la sensibilización en el uso y cuidado del bosque.  | Evento  | Financiero | 0   | 36,084 | 212,502 | 230,892 | 341,358 | 368,182 | 599,724 | 395,640 | 357,937 | 369,976 |
|     |   |         | Físico     | 0   | 0      | 0       | 0       | 0       | 93      | 200     |         | 223     | 125     |
| 4.4 | Fiscalizaciones y operativos para la prevención y control de la tala ilegal, coordinados con operadores de justicia.  | Evento  | Financiero | 0   | 48,113 | 483,695 | 564,306 | 455,143 | 490,909 | 799,631 | 527,520 | 477,250 | 493,302 |
|     |   |         | Físico     | 23  | 15     | 30      | 40      | 3,303   | 1,334   | 1,677   | 1,667   | 1,337   | 776     |
| 4.5 | Sistemas de control y vigilancia forestal, establecidos en alianza con municipalidades, contribuyen a reducir la ilegalidad a nivel local   | Entidad | Financiero | 0   | 36,084 | 530,085 | 722,805 | 341,358 | 368,182 | 599,724 | 395,640 | 357,937 | 369,976 |
|     |   |         | Físico     | 0   | 0      | 0       | 0       | 12      | 0       | 2       | 2       | 12      | 0       |
| 4.6 | Visitantes a los Parques administrados por el INAB, promueven cultura en el uso y cuidado del bosque.   | Persona | Financiero | 0   | 12,028 | 317,716 | 324,665 | 113,786 | 122,727 | 199,908 | 131,880 | 119,312 | 123,325 |
|     |   |         | Físico     | 0   | 0      | 140     | 140     | 2,551   | 1,944   | 2,549   | 2,549   | 5,303   | 3,308   |
| 4.7 | Estudiantes y maestros informados y sensibilizados en temas forestales, contribuye a generar conciencia sobre el uso responsable de los recursos naturales.   | Persona | Financiero | 0   | 24,056 | 130,537 | 144,232 | 227,572 | 245,454 | 399,816 | 263,760 | 238,625 | 246,651 |
|     |   |         | Físico     | 0   | 0      | 0       | 0       | 3,208   | 1,831   | 3,313   | 3,314   | 3,979   | 1,793   |
| 5   | Partidas no asignables a programas  | N/A     | Financiero | 0   | 0      | 0       | 0       | 303,634 | 0       | 0       | 0       | 0       | 31,149  |
|     |   |         | Físico     | N/A | N/A    | N/A     | N/A     | N/A     | N/A     | N/A     | N/A     | N/A     | N/A     |

**IV. POBLACIÓN BENEFICIADA (3)**

| Departamento | Municipio | Número de personas por rango de edad |       |       |          |      |       | Observaciones |       |          |  |  |  |
|--------------|-----------|--------------------------------------|-------|-------|----------|------|-------|---------------|-------|----------|--|--|--|
|              |           | Mujeres                              |       |       | Hombres  |      |       |               |       |          |  |  |  |
|              |           | 0-15                                 | 16-30 | 31-45 | 46 y más | 0-15 | 16-30 |               | 31-45 | 46 y más |  |  |  |
|              |           |                                      |       |       |          |      |       |               |       |          |  |  |  |



**BENEFICIARIOS PROBOSQUE 2022**

| Mies          |                        | OCTUBRE                        |                                |                                  |                                  |
|---------------|------------------------|--------------------------------|--------------------------------|----------------------------------|----------------------------------|
| Departamento  | Municipio              | Benefi-<br>Directos<br>Hombres | Benefi-<br>Directos<br>Mujeres | Benefi-<br>Indirectos<br>Hombres | Benefi-<br>Indirectos<br>Mujeres |
| BAJA VERAPAZ  | CUBULCO                | 1                              | 1                              | 7                                | 4                                |
|               | GRANADOS               | 1                              | 1                              | 7                                | 4                                |
|               | PURUHÁ                 | 1                              | 0                              | 3                                | 2                                |
|               | RABINAL                | 0                              | 0                              | 0                                | 0                                |
|               | SALAMÁ                 | 8                              | 4                              | 37                               | 20                               |
|               | SAN JERÓNIMO           | 10                             | 5                              | 49                               | 26                               |
|               | SAN MIGUEL CHICAL      | 0                              | 0                              | 0                                | 0                                |
|               | SANTA CRUZ EL CHOL     | 0                              | 0                              | 0                                | 0                                |
|               | ACATENANGO             | 0                              | 0                              | 0                                | 0                                |
|               | CHIMALTENANGO          | 1                              | 1                              | 3                                | 1                                |
| CHIMALTENANGO | EL TEJAR               | 0                              | 0                              | 0                                | 0                                |
|               | PATZICÍA               | 2                              | 1                              | 10                               | 5                                |
|               | PATZÚN                 | 3                              | 2                              | 24                               | 13                               |
|               | SAN RAFAEL             | 0                              | 0                              | 0                                | 0                                |
|               | SAN JUAN COMALAPA      | 0                              | 0                              | 0                                | 0                                |
|               | SAN MARTÍN JILOTEPEQUE | 1                              | 0                              | 3                                | 2                                |
|               | SAN MIGUEL POCHUITA    | 1                              | 0                              | 3                                | 2                                |
|               | SAN PEDRO VERDECADÁ    | 2                              | 1                              | 10                               | 5                                |
|               | SANTA APOLONIA         | 0                              | 0                              | 0                                | 0                                |
|               | TECPÁN                 | 2                              | 1                              | 10                               | 5                                |
|               | GUATEMALA ZARAGOZA     | 0                              | 0                              | 0                                | 0                                |
|               | CAMOTÁN                | 0                              | 0                              | 0                                | 0                                |
|               | CHIQUIMULA             | 0                              | 0                              | 0                                | 0                                |
| CHIQUIMULA    | CONCEPCIÓN LAS MINAS   | 0                              | 0                              | 0                                | 0                                |
|               | ESQUIPULAS             | 1                              | 0                              | 3                                | 2                                |
|               | FRAJANES               | 1                              | 0                              | 3                                | 2                                |
|               | GUATEMALA              | 0                              | 0                              | 0                                | 0                                |
|               | MIXCO                  | 0                              | 0                              | 0                                | 0                                |
|               | PALENCIA               | 0                              | 0                              | 0                                | 0                                |
|               | SAN JOSÉ DEL GOLFO     | 0                              | 0                              | 0                                | 0                                |
|               | SAN JOSÉ PINULA        | 2                              | 1                              | 10                               | 5                                |
|               | SAN JUAN SACATEPÉQUEZ  | 0                              | 0                              | 0                                | 0                                |
|               | SAN PEDRO ATAMPUC      | 0                              | 0                              | 0                                | 0                                |
|               | SAN PEDRO SACATEPÉQUEZ | 0                              | 0                              | 0                                | 0                                |
|               | SAN RAYMUNDO           | 0                              | 0                              | 0                                | 0                                |
|               | SANTA CATARINA PINULA  | 0                              | 0                              | 0                                | 0                                |
|               | VILLA CANALES          | 1                              | 0                              | 3                                | 2                                |
| VILLA NUEVA   | 0                      | 0                              | 0                              | 0                                |                                  |
| GUATEMALA     | AGUACATÁN              | 2                              | 1                              | 10                               | 5                                |
|               | CHIANTLA               | 12                             | 7                              | 62                               | 33                               |
|               | CUIJICO                | 0                              | 0                              | 0                                | 0                                |
|               |                        |                                |                                |                                  |                                  |

| BENEFICIARIOS PROBOQUE 2022 |              |                             |                        |                        |                          |                          |
|-----------------------------|--------------|-----------------------------|------------------------|------------------------|--------------------------|--------------------------|
| Mcs                         | Departamento | Municipio                   | OCTUBRE                |                        |                          |                          |
|                             |              |                             | Benef Directos Hombres | Benef Directos Mujeres | Benef Indirectos Hombres | Benef Indirectos Mujeres |
| HUEHUETENANGO               |              | HUEHUETENANGO               | 2                      | 1                      | 10                       | 5                        |
|                             |              | LA DEMOCRACIA               | 1                      | 1                      | 7                        | 4                        |
|                             |              | LA LIBERTAD                 | 0                      | 0                      | 0                        | 0                        |
|                             |              | MALACATANCITO               | 2                      | 1                      | 10                       | 5                        |
|                             |              | NENTÓN                      | 6                      | 3                      | 29                       | 16                       |
|                             |              | SAN JUAN ATTÍAN             | 0                      | 0                      | 0                        | 0                        |
|                             |              | SAN JUAN IXCOY              | 0                      | 0                      | 0                        | 0                        |
|                             |              | SAN MATEO IXTATÁN           | 0                      | 0                      | 0                        | 0                        |
|                             |              | SAN PEDRO NECTA             | 0                      | 0                      | 0                        | 0                        |
|                             |              | SAN PEDRO SOLOMA            | 0                      | 0                      | 0                        | 0                        |
|                             |              | SAN SEBASTIÁN HUEHUETENANGO | 0                      | 0                      | 0                        | 0                        |
|                             |              | SANTA CRUZ BARRILLAS        | 1                      | 1                      | 7                        | 4                        |
|                             |              | SANTA EUALIA                | 0                      | 0                      | 0                        | 0                        |
|                             |              | TODOS SANTOS CUCHUMATÁN     | 3                      | 1                      | 13                       | 7                        |
|                             |              | UNIÓN CANTINIL              | 0                      | 0                      | 0                        | 0                        |
|                             |              | EL ESTOR                    | 1                      | 0                      | 3                        | 2                        |
|                             |              | LIVINGSTON                  | 32                     | 17                     | 117                      | 63                       |
|                             |              | LOS AMATES                  | 0                      | 0                      | 0                        | 0                        |
|                             |              | MORALES                     | 1                      | 1                      | 7                        | 4                        |
|                             |              | PUERTO BARRIOS              | 1                      | 1                      | 42                       | 23                       |
| IZABAL                      |              | JALAPA                      | 2                      | 1                      | 10                       | 5                        |
|                             |              | MATAQUESCUINTL              | 1                      | 0                      | 3                        | 2                        |
|                             |              | SAN LUIS A                  | 0                      | 0                      | 0                        | 0                        |
|                             |              | JILOTEPEQUE                 | 0                      | 0                      | 0                        | 0                        |
|                             |              | SAN MANUEL CHAPARRÓN        | 0                      | 0                      | 0                        | 0                        |
|                             |              | SAN PEDRO PINULA            | 1                      | 0                      | 3                        | 2                        |
|                             |              | ASUNCIÓN MITA               | 1                      | 1                      | 7                        | 4                        |
|                             |              | ATESCATEMPA                 | 0                      | 0                      | 0                        | 0                        |
|                             |              | COMAPA                      | 0                      | 0                      | 0                        | 0                        |
|                             |              | EL PROGRESO                 | 0                      | 0                      | 0                        | 0                        |
| JUTIAPA                     |              | JALPATAGUA                  | 1                      | 1                      | 7                        | 4                        |
|                             |              | JUTIAPA                     | 0                      | 0                      | 0                        | 0                        |
|                             |              | MOYUTA                      | 0                      | 0                      | 0                        | 0                        |
|                             |              | PASACO                      | 0                      | 0                      | 0                        | 0                        |
|                             |              | QUESADA                     | 1                      | 0                      | 3                        | 2                        |
|                             |              | SANTA CATARINA MITA         | 0                      | 0                      | 0                        | 0                        |
|                             |              | YUPILTEPEQUE                | 0                      | 0                      | 0                        | 0                        |
|                             |              | DOLORES                     | 7                      | 4                      | 32                       | 17                       |
|                             |              | EL CHAL                     | 3                      | 1                      | 13                       | 7                        |
|                             |              | FLORES                      | 10                     | 5                      | 49                       | 26                       |
|                             | LA LIBERTAD  | 8                           | 5                      | 42                     | 23                       |                          |
|                             | LAS CRUCES   | 4                           | 2                      | 20                     | 11                       |                          |

**BENEFICIARIOS PROBOQUE 2022**

| Mies           |                        | OCTUBRE                 |                         |                           |                           |                           |                           |  |
|----------------|------------------------|-------------------------|-------------------------|---------------------------|---------------------------|---------------------------|---------------------------|--|
| Departamento   | Municipio              | Benef. Directos Hombres | Benef. Directos Mujeres | Benef. Indirectos Hombres | Benef. Indirectos Mujeres | Benef. Indirectos Hombres | Benef. Indirectos Mujeres |  |
| PETÉN          | MELCHOR DE MENCOS      | 1                       | 1                       | 7                         | 4                         |                           |                           |  |
|                | POPTÚN                 | 8                       | 4                       | 34                        | 19                        |                           |                           |  |
|                | SAN ANDRÉS             | 2                       | 1                       | 10                        | 5                         |                           |                           |  |
|                | SAN BENITO             | 7                       | 4                       | 33                        | 18                        |                           |                           |  |
|                | SAN FRANCISCO          | 7                       | 4                       | 36                        | 19                        |                           |                           |  |
|                | SAN JOSÉ               | 1                       | 0                       | 3                         | 2                         |                           |                           |  |
|                | SAN LUIS               | 2                       | 1                       | 10                        | 5                         |                           |                           |  |
|                | SANTA ANA              | 6                       | 3                       | 27                        | 14                        |                           |                           |  |
|                | SAYAXCHÉ               | 3                       | 2                       | 16                        | 9                         |                           |                           |  |
|                | CABRICÁN               | 1                       | 0                       | 3                         | 2                         |                           |                           |  |
|                | CANTEL                 | 0                       | 0                       | 0                         | 0                         |                           |                           |  |
|                | COLOMBA COSTA          |                         |                         |                           |                           |                           |                           |  |
|                | CUCA                   | 0                       | 0                       | 0                         | 0                         |                           |                           |  |
|                | CONCEPCIÓN             | 0                       | 0                       | 0                         | 0                         |                           |                           |  |
|                | CHIQURICHAPA           | 0                       | 0                       | 0                         | 0                         |                           |                           |  |
|                | EL PALMAR              | 0                       | 0                       | 0                         | 0                         |                           |                           |  |
| HUITÁN         | 0                      | 0                       | 0                       | 0                         |                           |                           |                           |  |
| QUINTEPEQUE    | 0                      | 0                       | 0                       | 0                         |                           |                           |                           |  |
| QUETZALTENANGO | PALESTINA DE LOS ALTOS | 0                       | 0                       | 0                         | 0                         |                           |                           |  |
|                | QUETZALTENANGO         | 1                       | 0                       | 3                         | 2                         |                           |                           |  |
|                | SAN CARLOS SIJA        | 0                       | 0                       | 0                         | 0                         |                           |                           |  |
|                | SAN FRANCISCO LA UNIÓN | 0                       | 0                       | 0                         | 0                         |                           |                           |  |
|                | SAN JUAN               |                         |                         |                           |                           |                           |                           |  |
|                | OSTUNCALCO             | 1                       | 1                       | 7                         | 4                         |                           |                           |  |
|                | SAN MARTÍN             |                         |                         |                           |                           |                           |                           |  |
|                | SACATEPEQUEZ           | 0                       | 0                       | 0                         | 0                         |                           |                           |  |
|                | SIBILLA                | 1                       | 0                       | 3                         | 2                         |                           |                           |  |
|                | ZUNIL                  | 0                       | 0                       | 0                         | 0                         |                           |                           |  |
|                | CANILLÁ                | 0                       | 0                       | 0                         | 0                         |                           |                           |  |
|                | CHAJUL                 | 1                       | 0                       | 3                         | 2                         |                           |                           |  |
|                | CHICAMÁN               | 0                       | 0                       | 0                         | 0                         |                           |                           |  |
|                | CHICHÉ                 | 0                       | 0                       | 0                         | 0                         |                           |                           |  |
|                | CHINIQUE               | 0                       | 0                       | 0                         | 0                         |                           |                           |  |
|                | CUNEN                  | 0                       | 0                       | 0                         | 0                         |                           |                           |  |
| QUICHÉ         | IXCÁN                  | 37                      | 20                      | 189                       | 102                       |                           |                           |  |
|                | JOYABAJ                | 0                       | 0                       | 0                         | 0                         |                           |                           |  |
|                | NEBAJ                  | 2                       | 1                       | 10                        | 5                         |                           |                           |  |
|                | PACHALUM               | 0                       | 0                       | 0                         | 0                         |                           |                           |  |
|                | SACAPULAS              | 0                       | 0                       | 0                         | 0                         |                           |                           |  |
|                | SAN JUAN COTZAL        | 0                       | 0                       | 0                         | 0                         |                           |                           |  |
|                | SAN PEDRO              |                         |                         |                           |                           |                           |                           |  |
|                | JOCOPILAS              | 0                       | 0                       | 0                         | 0                         |                           |                           |  |
|                | SANTA CRUZ DEL QUICHÉ  | 0                       | 0                       | 0                         | 0                         |                           |                           |  |
|                | USPANTÁN               | 5                       | 2                       | 23                        | 12                        |                           |                           |  |
|                | CHAMPERICO             | 1                       | 1                       | 7                         | 4                         |                           |                           |  |
|                | SAN MARCOS             | NUEVO PROGRESO          | 1                       | 0                         | 3                         | 2                         |                           |  |
|                |                        | CHIQUMULLA              | 1                       | 0                         | 3                         | 2                         |                           |  |
|                |                        | CUILAPA                 | 0                       | 0                         | 0                         | 0                         |                           |  |

**BENEFICIARIOS PROBOSQUE 2022**

| Mes                     |                             | OCTUBRE                |                        |                          |                          |                          |                          |
|-------------------------|-----------------------------|------------------------|------------------------|--------------------------|--------------------------|--------------------------|--------------------------|
| Departamento            | Municipio                   | Benef Directos Hombres | Benef Directos Mujeres | Benef Indirectos Hombres | Benef Indirectos Mujeres | Benef Indirectos Hombres | Benef Indirectos Mujeres |
|                         | NUEVA SANTA ROSA            | 0                      | 0                      | 0                        | 0                        | 0                        | 0                        |
|                         | ORATORIO                    | 3                      | 1                      | 13                       | 7                        |                          |                          |
|                         | PUEBLO NUEVO VIÑAS          | 0                      | 0                      | 0                        | 0                        |                          |                          |
|                         | SAN JUAN TECUACO            | 1                      | 0                      | 1                        | 1                        |                          |                          |
|                         | SAN RAFAEL LAS FLORES       | 0                      | 0                      | 0                        | 0                        |                          |                          |
|                         | SANTA CRUZ NARANJO          | 0                      | 0                      | 0                        | 0                        |                          |                          |
|                         | SANTA MARIA IXHUATÁN        | 0                      | 0                      | 0                        | 0                        |                          |                          |
|                         | SANTA ROSA DE LIMA          | 0                      | 0                      | 0                        | 0                        |                          |                          |
|                         | TAXISCO                     | 0                      | 0                      | 0                        | 0                        |                          |                          |
|                         | SAN JUAN LA LAGUNA          | 0                      | 0                      | 0                        | 0                        |                          |                          |
|                         | SAN LUCAS TOJIMÁN           | 0                      | 0                      | 0                        | 0                        |                          |                          |
|                         | SAN MARCOS LA LAGUNA        | 0                      | 0                      | 0                        | 0                        |                          |                          |
|                         | SANTA ROSA DE SUCHITEPÉQUEZ | 1                      | 1                      | 7                        | 4                        |                          |                          |
|                         | MOMOSTENANGO                | 1                      | 1                      | 8                        | 4                        |                          |                          |
| SAN CRISTÓBAL TONICAPÁN | 1                           | 0                      | 3                      | 2                        |                          |                          |                          |
| TOTONICAPÁN             | 0                           | 0                      | 0                      | 0                        |                          |                          |                          |
| ZACAPA                  | CABAÑAS                     | 0                      | 0                      | 0                        | 0                        |                          |                          |
|                         | GUALÁN                      | 5                      | 2                      | 23                       | 12                       |                          |                          |
|                         | LA UNIÓN                    | 1                      | 0                      | 3                        | 2                        |                          |                          |
|                         | RÍO HONDO                   | 2                      | 1                      | 10                       | 5                        |                          |                          |
|                         | USUMATLÁN                   | 1                      | 0                      | 3                        | 2                        |                          |                          |
| ZACAPA                  | 0                           | 0                      | 0                      | 0                        |                          |                          |                          |
| <b>Total general</b>    |                             | <b>239</b>             | <b>129</b>             | <b>1,187</b>             | <b>639</b>               |                          |                          |

| Departamento            | Municipio                   | Beneficiarios PINPEP       |                            |                            |                            |                            |                            |                            |                            |
|-------------------------|-----------------------------|----------------------------|----------------------------|----------------------------|----------------------------|----------------------------|----------------------------|----------------------------|----------------------------|
|                         |                             | Beneficiarios Dir. Hombres |                            | Beneficiarios Dir. Mujeres |                            | Beneficiarios ind. Hombres |                            | Beneficiarios ind. Mujeres |                            |
|                         |                             | Beneficiarios Dir. Hombres | Beneficiarios Dir. Mujeres | Beneficiarios ind. Hombres | Beneficiarios ind. Mujeres | Beneficiarios Dir. Hombres | Beneficiarios Dir. Mujeres | Beneficiarios ind. Hombres | Beneficiarios ind. Mujeres |
| Chimaltenango           | Acatenango                  | 0                          | 0                          | 0                          | 0                          | 0                          | 0                          | 0                          | 0                          |
|                         | Parramos                    | 0                          | 0                          | 0                          | 0                          | 0                          | 0                          | 0                          | 0                          |
|                         | Patzún                      | 0                          | 0                          | 0                          | 0                          | 0                          | 0                          | 0                          | 0                          |
|                         | San Andrés Itzapa           | 0                          | 0                          | 0                          | 0                          | 0                          | 0                          | 0                          | 0                          |
|                         | San José Poaquil            | 0                          | 0                          | 0                          | 0                          | 0                          | 0                          | 0                          | 0                          |
|                         | San Juan Comalapa           | 22                         | 4                          | 4                          | 8                          | 8                          | 8                          | 8                          | 8                          |
|                         | San Martín Jilotepeque      | 119                        | 7                          | 7                          | 574                        | 462                        | 462                        | 462                        | 462                        |
|                         | San Pedro Yepocapa          | 0                          | 0                          | 0                          | 0                          | 0                          | 0                          | 0                          | 0                          |
|                         | Santa Apolonia              | 0                          | 0                          | 0                          | 0                          | 0                          | 0                          | 0                          | 0                          |
|                         | Santa Cruz Balanyá          | 0                          | 0                          | 0                          | 0                          | 0                          | 0                          | 0                          | 0                          |
|                         | Tecpán Guatemala            | 348                        | 353                        | 353                        | 530                        | 541                        | 541                        | 541                        | 541                        |
|                         | Zaragoza                    | 1                          | 5                          | 5                          | 5                          | 5                          | 5                          | 5                          | 5                          |
|                         | Aguacatán                   | 43                         | 36                         | 36                         | 129                        | 121                        | 121                        | 121                        | 121                        |
|                         | Chiantla                    | 76                         | 61                         | 61                         | 199                        | 198                        | 198                        | 198                        | 198                        |
|                         | Cuilco                      | 26                         | 24                         | 24                         | 32                         | 41                         | 41                         | 41                         | 41                         |
|                         | Huehuetenango               | 45                         | 26                         | 26                         | 136                        | 97                         | 97                         | 97                         | 97                         |
|                         | Jacaltenango                | 0                          | 0                          | 0                          | 0                          | 0                          | 0                          | 0                          | 0                          |
|                         | La Democracia               | 2                          | 0                          | 0                          | 3                          | 3                          | 3                          | 3                          | 3                          |
|                         | La Libertad                 | 3                          | 0                          | 0                          | 2                          | 5                          | 5                          | 5                          | 5                          |
|                         | Malacatancito               | 37                         | 26                         | 26                         | 117                        | 111                        | 111                        | 111                        | 111                        |
|                         | Nentón                      | 190                        | 103                        | 103                        | 527                        | 508                        | 508                        | 508                        | 508                        |
|                         | San Ildefonso Ixtahuacán    | 20                         | 7                          | 7                          | 47                         | 59                         | 59                         | 59                         | 59                         |
|                         | San Juan Ixcay              | 51                         | 32                         | 32                         | 223                        | 211                        | 211                        | 211                        | 211                        |
|                         | San Mateo Ixtatán           | 22                         | 4                          | 4                          | 64                         | 55                         | 55                         | 55                         | 55                         |
|                         | San Pedro Necta             | 12                         | 10                         | 10                         | 40                         | 31                         | 31                         | 31                         | 31                         |
|                         | San Pedro Soloma            | 0                          | 0                          | 0                          | 0                          | 0                          | 0                          | 0                          | 0                          |
|                         | San Rafael La Independencia | 3                          | 0                          | 0                          | 11                         | 7                          | 7                          | 7                          | 7                          |
| San Sebastián Coatán    | 0                           | 0                          | 0                          | 0                          | 0                          | 0                          | 0                          | 0                          |                            |
| San Sebastián           | 9                           | 8                          | 8                          | 33                         | 37                         | 37                         | 37                         | 37                         |                            |
| Huehuetenango           | 26                          | 10                         | 10                         | 71                         | 55                         | 55                         | 55                         | 55                         |                            |
| Santa Ana Huista        | 25                          | 20                         | 20                         | 79                         | 68                         | 68                         | 68                         | 68                         |                            |
| Santa Bárbara           | 144                         | 61                         | 61                         | 459                        | 379                        | 379                        | 379                        | 379                        |                            |
| Santiago Chimaltenango  | 6                           | 5                          | 5                          | 11                         | 14                         | 14                         | 14                         | 14                         |                            |
| Tectitán                | 25                          | 2                          | 2                          | 75                         | 72                         | 72                         | 72                         | 72                         |                            |
| Unión Cantinil          | 0                           | 1                          | 1                          | 5                          | 2                          | 2                          | 2                          | 2                          |                            |
| San Juan Atitán         | 0                           | 0                          | 0                          | 0                          | 0                          | 0                          | 0                          | 0                          |                            |
| San Gaspar Ixchil       | 8                           | 8                          | 8                          | 33                         | 25                         | 25                         | 25                         | 25                         |                            |
| San Antonio Huista      | 16                          | 9                          | 9                          | 11                         | 10                         | 10                         | 10                         | 10                         |                            |
| Todos Santos Cuchumatán | 10                          | 1                          | 1                          | 1                          | 1                          | 1                          | 1                          | 1                          |                            |
| Concepción Huista       | 0                           | 0                          | 0                          | 0                          | 0                          | 0                          | 0                          | 0                          |                            |
| Berilias                | 12                          | 16                         | 16                         | 74                         | 52                         | 52                         | 52                         | 52                         |                            |
| Jalapa                  | 3                           | 2                          | 2                          | 4                          | 3                          | 3                          | 3                          | 3                          |                            |
| Mataquescuintla         | 1                           | 1                          | 1                          | 1                          | 0                          | 0                          | 0                          | 0                          |                            |
| Monjas                  | 0                           | 1                          | 1                          | 0                          | 1                          | 1                          | 1                          | 1                          |                            |

| Departamento              | Municipio            | Ocotubre |     |     |     |     |    |  |
|---------------------------|----------------------|----------|-----|-----|-----|-----|----|--|
| Jutiapa                   | San Luis Jilotepeque | 7        | 7   | 7   | 7   | 7   | 9  |  |
|                           | San Manuel Chaparrón | 4        | 3   | 4   | 3   | 4   | 3  |  |
|                           | San Pedro Pinula     | 18       | 14  | 14  | 20  | 16  | 16 |  |
|                           | Asunción Mita        | 0        | 0   | 0   | 0   | 0   | 0  |  |
|                           | Atescatempa          | 1        | 0   | 2   | 0   | 0   | 0  |  |
|                           | Comapa               | 0        | 0   | 0   | 0   | 0   | 0  |  |
|                           | Congusco             | 7        | 7   | 18  | 19  | 19  | 19 |  |
|                           | El Adelanto          | 0        | 0   | 0   | 0   | 0   | 0  |  |
|                           | Jutiapa              | 0        | 0   | 0   | 0   | 0   | 0  |  |
|                           | Quesada              | 0        | 0   | 0   | 0   | 0   | 0  |  |
|                           | San José Acatempa    | 0        | 0   | 0   | 0   | 0   | 0  |  |
|                           | Santa Catarina Mita  | 6        | 5   | 6   | 6   | 6   | 6  |  |
|                           | Agua Blanca          | 19       | 19  | 50  | 46  | 46  | 46 |  |
|                           | Pasaco               | 0        | 0   | 0   | 0   | 0   | 0  |  |
|                           | El Progreso          | 0        | 0   | 0   | 0   | 0   | 0  |  |
|                           | Jerez                | 1        | 1   | 6   | 0   | 0   | 0  |  |
|                           | Jalpatagua           | 0        | 0   | 0   | 0   | 0   | 0  |  |
|                           | Moyuta               | 0        | 0   | 0   | 0   | 0   | 0  |  |
|                           | Dolores              | 10       | 10  | 16  | 15  | 15  | 15 |  |
| La Libertad               | 0                    | 0        | 0   | 0   | 0   | 0   |    |  |
| Poptún                    | 50                   | 48       | 54  | 50  | 50  | 50  |    |  |
| San Benito                | 0                    | 2        | 9   | 9   | 9   | 9   |    |  |
| San José                  | 0                    | 0        | 0   | 0   | 0   | 0   |    |  |
| San Luis                  | 232                  | 232      | 266 | 258 | 258 | 258 |    |  |
| Santa Ana                 | 0                    | 0        | 0   | 0   | 0   | 0   |    |  |
| Flores                    | 0                    | 0        | 0   | 0   | 0   | 0   |    |  |
| Sayaxché                  | 0                    | 0        | 0   | 0   | 0   | 0   |    |  |
| San Francisco             | 1                    | 1        | 3   | 1   | 1   | 1   |    |  |
| Las Cruces                | 0                    | 0        | 0   | 0   | 0   | 0   |    |  |
| El Chal                   | 0                    | 0        | 0   | 0   | 0   | 0   |    |  |
| Cabricán                  | 0                    | 0        | 0   | 0   | 0   | 0   |    |  |
| Cajolá                    | 8                    | 16       | 60  | 60  | 60  | 60  |    |  |
| San Carlos Sija           | 2                    | 2        | 4   | 4   | 4   | 4   |    |  |
| San Martín Sacatepéquez   | 0                    | 0        | 0   | 0   | 0   | 0   |    |  |
| Quetzaltenango            | Canillá              | 35       | 17  | 127 | 97  | 97  | 97 |  |
|                           | Chajul               | 12       | 0   | 25  | 22  | 22  | 22 |  |
|                           | Chicamán             | 2        | 0   | 1   | 3   | 3   | 3  |  |
|                           | Chiché               | 3        | 0   | 3   | 4   | 4   | 4  |  |
|                           | Chichicastenango     | 0        | 0   | 0   | 0   | 0   | 0  |  |
|                           | Chinique             | 25       | 7   | 50  | 67  | 67  | 67 |  |
|                           | Cumén                | 1        | 0   | 3   | 1   | 1   | 1  |  |
|                           | Joyabaj              | 2        | 3   | 6   | 4   | 4   | 4  |  |
|                           | Nebaj                | 16       | 10  | 54  | 48  | 48  | 48 |  |
|                           | Pachalum             | 3        | 1   | 7   | 3   | 3   | 3  |  |
|                           | Patztún              | 1        | 0   | 1   | 1   | 1   | 1  |  |
|                           | Sacapulas            | 0        | 0   | 0   | 0   | 0   | 0  |  |
|                           | San Andrés Sajcabajá | 1        | 0   | 2   | 0   | 0   | 0  |  |
| San Bartolomé Jocotenango | 43                   | 12       | 100 | 113 | 113 | 113 |    |  |
| San Pedro Jocopilas       | 5                    | 3        | 8   | 13  | 13  | 13  |    |  |
| Quiché                    | San Luis Jilotepeque | 7        | 7   | 7   | 7   | 7   | 9  |  |
|                           | San Manuel Chaparrón | 4        | 3   | 4   | 3   | 4   | 3  |  |
|                           | San Pedro Pinula     | 18       | 14  | 14  | 20  | 16  | 16 |  |
|                           | Asunción Mita        | 0        | 0   | 0   | 0   | 0   | 0  |  |
|                           | Atescatempa          | 1        | 0   | 2   | 0   | 0   | 0  |  |
|                           | Comapa               | 0        | 0   | 0   | 0   | 0   | 0  |  |
|                           | Congusco             | 7        | 7   | 18  | 19  | 19  | 19 |  |
|                           | El Adelanto          | 0        | 0   | 0   | 0   | 0   | 0  |  |
|                           | Jutiapa              | 0        | 0   | 0   | 0   | 0   | 0  |  |
|                           | Quesada              | 0        | 0   | 0   | 0   | 0   | 0  |  |
|                           | San José Acatempa    | 0        | 0   | 0   | 0   | 0   | 0  |  |
|                           | Santa Catarina Mita  | 6        | 5   | 6   | 6   | 6   | 6  |  |
|                           | Agua Blanca          | 19       | 19  | 50  | 46  | 46  | 46 |  |
| Pasaco                    | 0                    | 0        | 0   | 0   | 0   | 0   |    |  |
| El Progreso               | 0                    | 0        | 0   | 0   | 0   | 0   |    |  |
| Jerez                     | 1                    | 1        | 6   | 0   | 0   | 0   |    |  |
| Jalpatagua                | 0                    | 0        | 0   | 0   | 0   | 0   |    |  |
| Moyuta                    | 0                    | 0        | 0   | 0   | 0   | 0   |    |  |
| Dolores                   | 10                   | 10       | 16  | 15  | 15  | 15  |    |  |
| La Libertad               | 0                    | 0        | 0   | 0   | 0   | 0   |    |  |
| Poptún                    | 50                   | 48       | 54  | 50  | 50  | 50  |    |  |
| San Benito                | 0                    | 2        | 9   | 9   | 9   | 9   |    |  |
| San José                  | 0                    | 0        | 0   | 0   | 0   | 0   |    |  |
| San Luis                  | 232                  | 232      | 266 | 258 | 258 | 258 |    |  |
| Santa Ana                 | 0                    | 0        | 0   | 0   | 0   | 0   |    |  |
| Flores                    | 0                    | 0        | 0   | 0   | 0   | 0   |    |  |
| Sayaxché                  | 0                    | 0        | 0   | 0   | 0   | 0   |    |  |
| San Francisco             | 1                    | 1        | 3   | 1   | 1   | 1   |    |  |
| Las Cruces                | 0                    | 0        | 0   | 0   | 0   | 0   |    |  |
| El Chal                   | 0                    | 0        | 0   | 0   | 0   | 0   |    |  |
| Cabricán                  | 0                    | 0        | 0   | 0   | 0   | 0   |    |  |
| Cajolá                    | 8                    | 16       | 60  | 60  | 60  | 60  |    |  |
| San Carlos Sija           | 2                    | 2        | 4   | 4   | 4   | 4   |    |  |
| San Martín Sacatepéquez   | 0                    | 0        | 0   | 0   | 0   | 0   |    |  |
| Quiché                    | Canillá              | 35       | 17  | 127 | 97  | 97  | 97 |  |
|                           | Chajul               | 12       | 0   | 25  | 22  | 22  | 22 |  |
|                           | Chicamán             | 2        | 0   | 1   | 3   | 3   | 3  |  |
|                           | Chiché               | 3        | 0   | 3   | 4   | 4   | 4  |  |
|                           | Chichicastenango     | 0        | 0   | 0   | 0   | 0   | 0  |  |
|                           | Chinique             | 25       | 7   | 50  | 67  | 67  | 67 |  |
|                           | Cumén                | 1        | 0   | 3   | 1   | 1   | 1  |  |
|                           | Joyabaj              | 2        | 3   | 6   | 4   | 4   | 4  |  |
|                           | Nebaj                | 16       | 10  | 54  | 48  | 48  | 48 |  |
|                           | Pachalum             | 3        | 1   | 7   | 3   | 3   | 3  |  |
|                           | Patztún              | 1        | 0   | 1   | 1   | 1   | 1  |  |
|                           | Sacapulas            | 0        | 0   | 0   | 0   | 0   | 0  |  |
|                           | San Andrés Sajcabajá | 1        | 0   | 2   | 0   | 0   | 0  |  |
| San Bartolomé Jocotenango | 43                   | 12       | 100 | 113 | 113 | 113 |    |  |
| San Pedro Jocopilas       | 5                    | 3        | 8   | 13  | 13  | 13  |    |  |

| Departamento          | Municipio                 | Octubre |       |       |       |
|-----------------------|---------------------------|---------|-------|-------|-------|
|                       |                           | 3       | 1     | 2     | 4     |
|                       | Santa Cruz Del Quiché     | 13      | 19    | 47    | 40    |
|                       | Uspantán                  | 6       | 1     | 16    | 12    |
|                       | Zacualpa                  | 1       | 1     | 1     | 2     |
|                       | San Juan Cotzal           | 0       | 0     | 0     | 0     |
| Sacatepéquez          | Pastores                  | 0       | 0     | 0     | 0     |
|                       | Santa Catarina Barahona   | 0       | 0     | 0     | 0     |
| San Marcos            | Santo Domingo Xenacoj     | 0       | 0     | 0     | 0     |
|                       | Comitanillo               | 0       | 0     | 0     | 0     |
|                       | Concepción Tutuapa        | 3       | 2     | 6     | 8     |
|                       | Sibinal                   | 1       | 0     | 3     | 2     |
|                       | Casillas                  | 2       | 3     | 2     | 0     |
|                       | Chiquimullilla            | 2       | 2     | 4     | 3     |
|                       | Cuilapa                   | 2       | 3     | 6     | 2     |
|                       | Oratorio                  | 5       | 4     | 9     | 8     |
|                       | Pueblo Nuevo Vías         | 0       | 0     | 0     | 0     |
|                       | San Juan Tecuaco          | 0       | 0     | 0     | 0     |
|                       | Santa Cruz Naranjo        | 1       | 0     | 4     | 4     |
|                       | Santa María Ixhuatán      | 3       | 7     | 9     | 9     |
|                       | Santa Rosa De Lima        | 0       | 0     | 0     | 0     |
|                       | San Rafael Las Flores     | 1       | 0     | 2     | 6     |
| Sololá                | Concepción                | 0       | 0     | 0     | 0     |
|                       | Nahualá                   | 0       | 0     | 0     | 0     |
|                       | San Andrés Semetabaj      | 0       | 0     | 0     | 0     |
|                       | San José Chacayá          | 1       | 0     | 3     | 1     |
|                       | San Juan La Laguna        | 0       | 0     | 0     | 0     |
|                       | San Lucas Tolimán         | 0       | 0     | 0     | 0     |
|                       | San Pedro La Laguna       | 0       | 0     | 0     | 0     |
|                       | Santa Catarina Ixtahuacán | 1       | 0     | 3     | 3     |
|                       | Santa Catarina Palopó     | 0       | 0     | 0     | 0     |
|                       | Santa Clara La Laguna     | 0       | 0     | 0     | 0     |
| Santa Lucía Utatlán   | 1                         | 0       | 3     | 2     |       |
| Santa María Vistación | 0                         | 0       | 0     | 0     |       |
| Santiago Atitlán      | 0                         | 0       | 0     | 0     |       |
| Sololá                | 70                        | 42      | 7     | 7     |       |
| Total general         |                           | 1,936   | 1,348 | 4,543 | 4,167 |